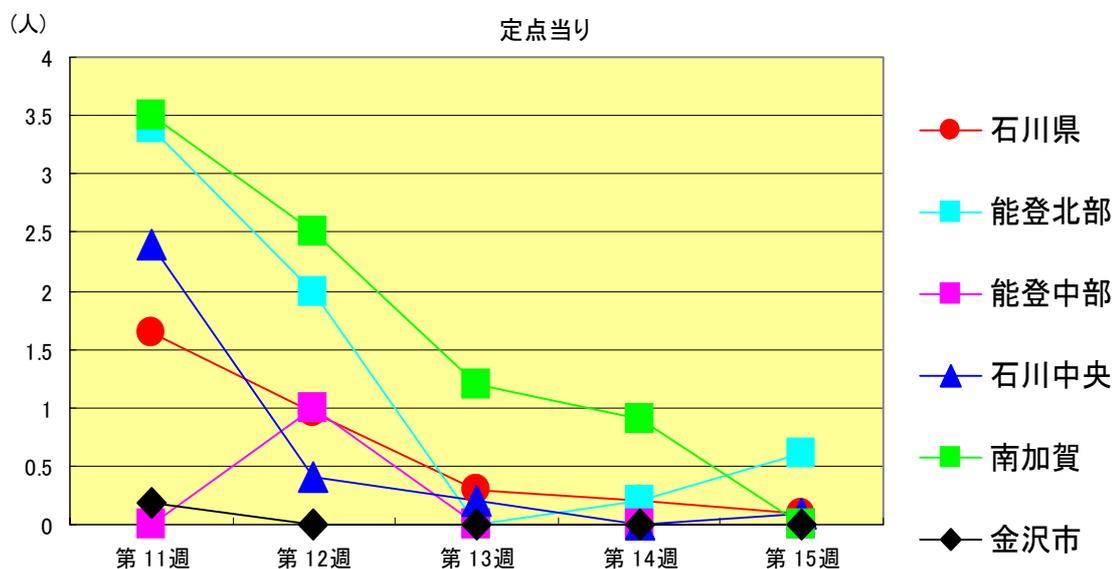
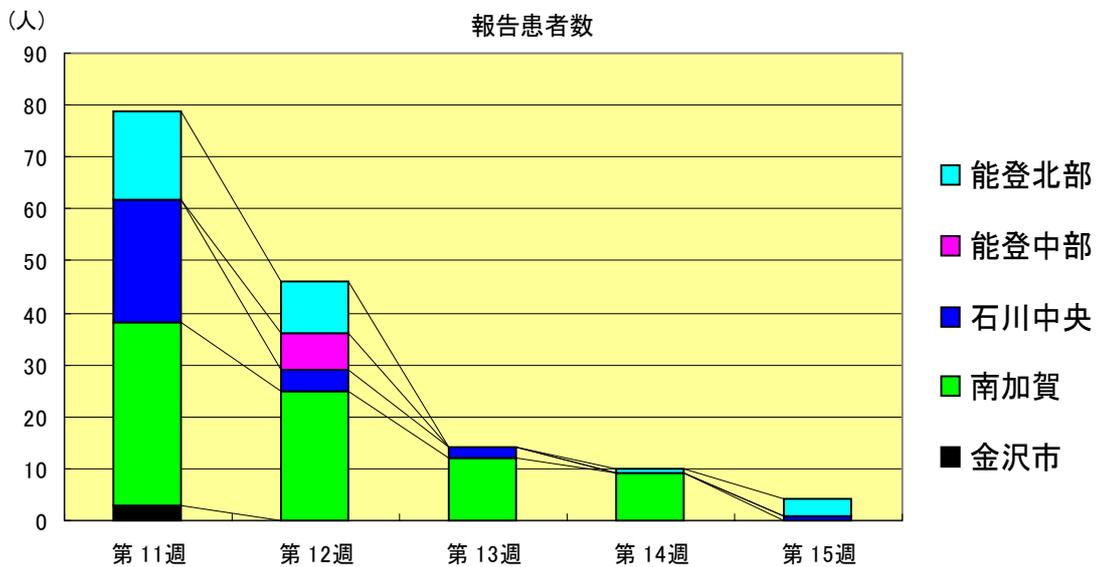


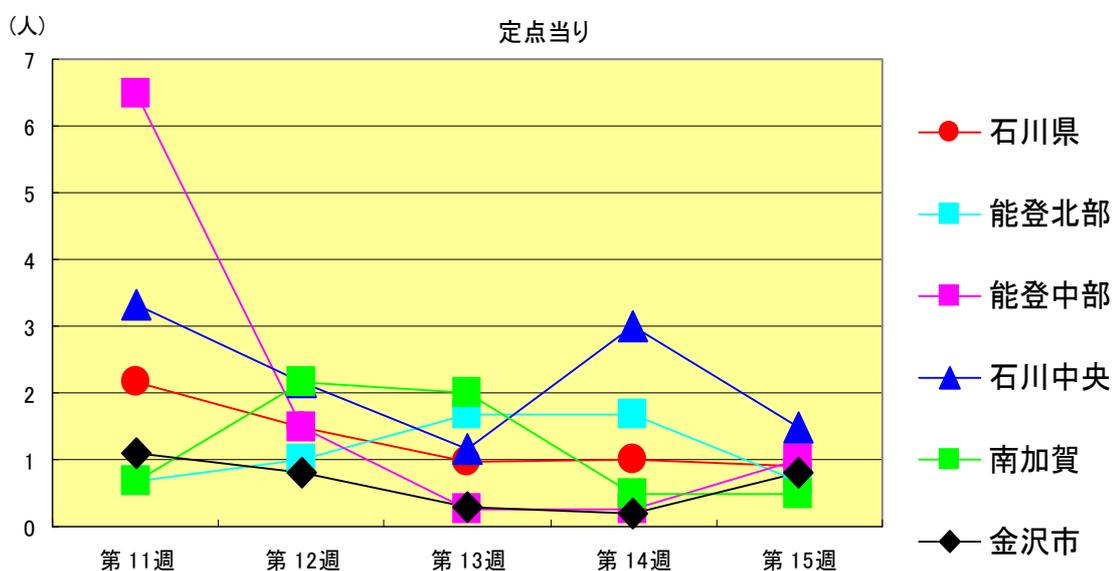
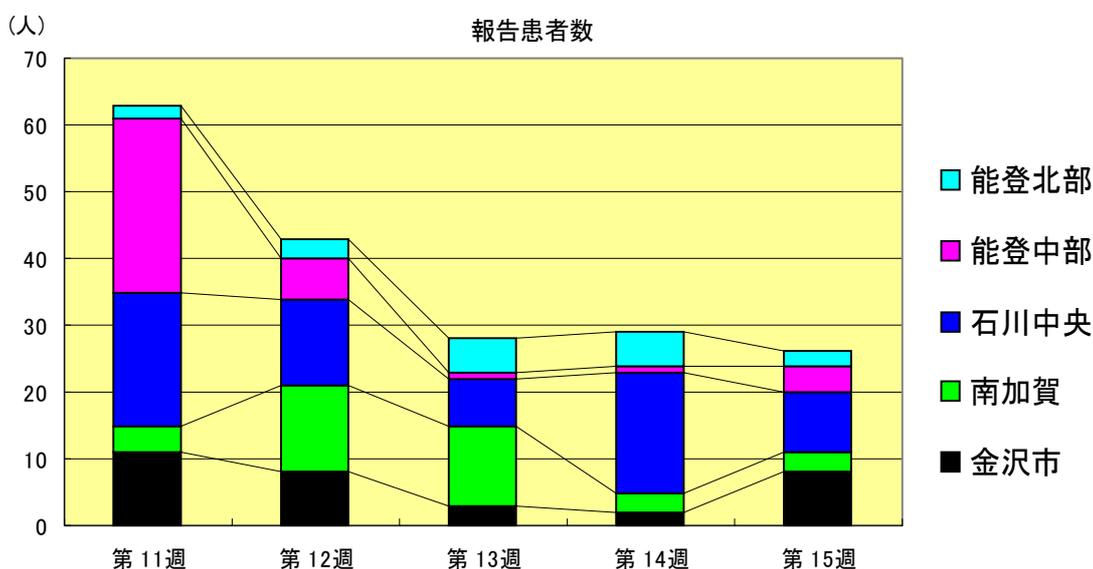
インフルエンザ
2000年11週～15週

		第11週	第12週	第13週	第14週	第15週
石川県	患者数	79	46	14	10	4
	定点当り	1.65	0.96	0.29	0.21	0.08
金沢市	患者数	3	0	0	0	0
	定点当り	0.19	0.00	0.00	0.00	0.00
南加賀	患者数	35	25	12	9	0
	定点当り	3.50	2.50	1.20	0.90	0.00
石川中央	患者数	24	4	2	0	1
	定点当り	2.40	0.40	0.20	0.00	0.10
能登中部	患者数	0	7	0	0	0
	定点当り	0.00	1.00	0.00	0.00	0.00
能登北部	患者数	17	10	0	1	3
	定点当り	3.40	2.00	0.00	0.20	0.60



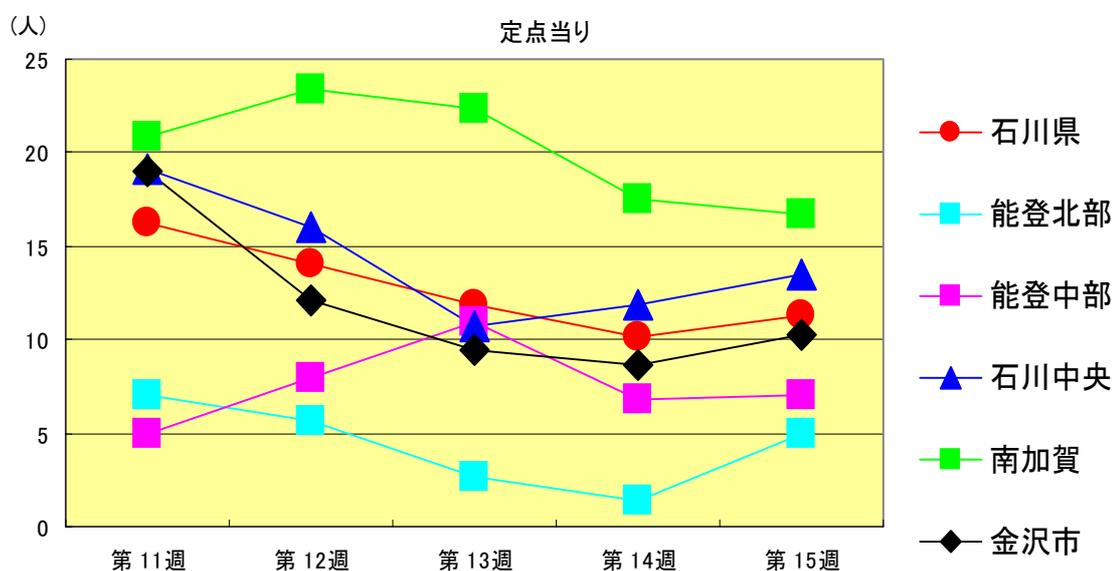
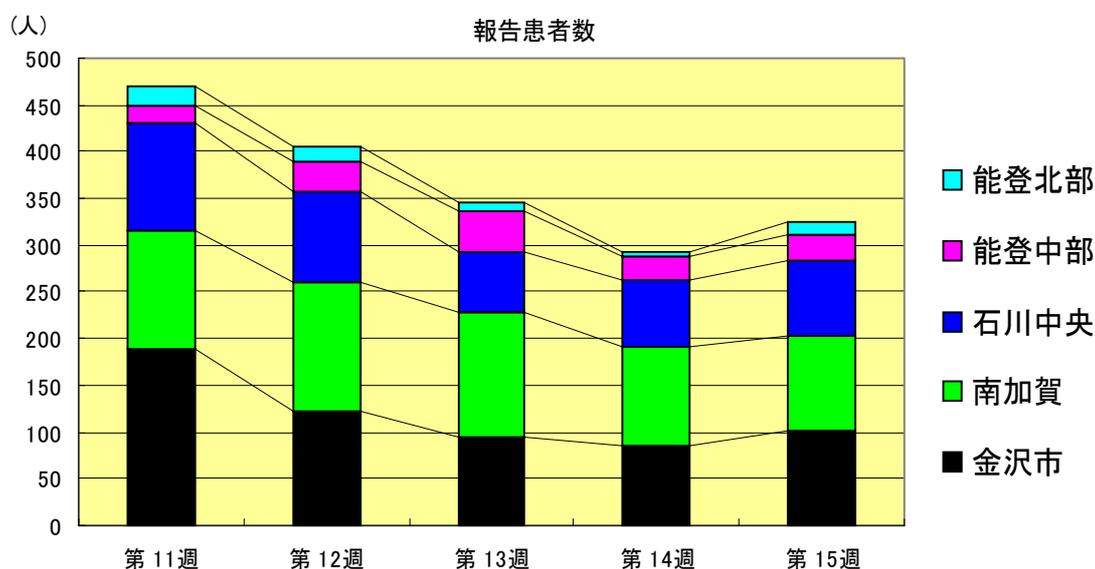
A群溶血性レンサ球菌咽頭炎
2000年11週～15週

		第11週	第12週	第13週	第14週	第15週
石川県	患者数	63	43	28	29	26
	定点当り	2.17	1.48	0.97	1.00	0.90
金沢市	患者数	11	8	3	2	8
	定点当り	1.10	0.80	0.30	0.20	0.80
南加賀	患者数	4	13	12	3	3
	定点当り	0.67	2.17	2.00	0.50	0.50
石川中央	患者数	20	13	7	18	9
	定点当り	3.33	2.17	1.17	3.00	1.50
能登中部	患者数	26	6	1	1	4
	定点当り	6.50	1.50	0.25	0.25	1.00
能登北部	患者数	2	3	5	5	2
	定点当り	0.67	1.00	1.67	1.67	0.67



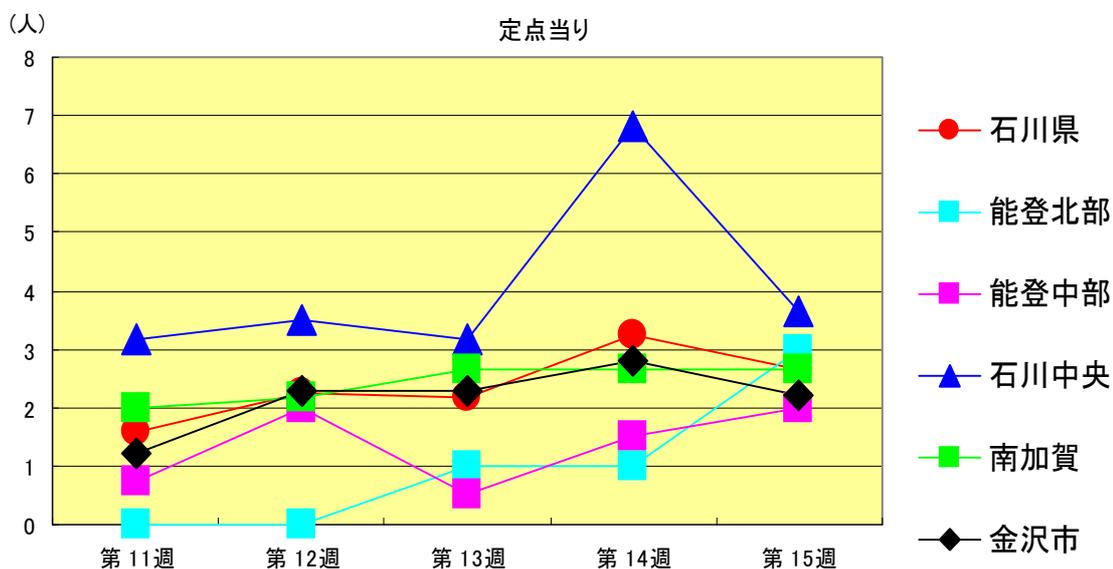
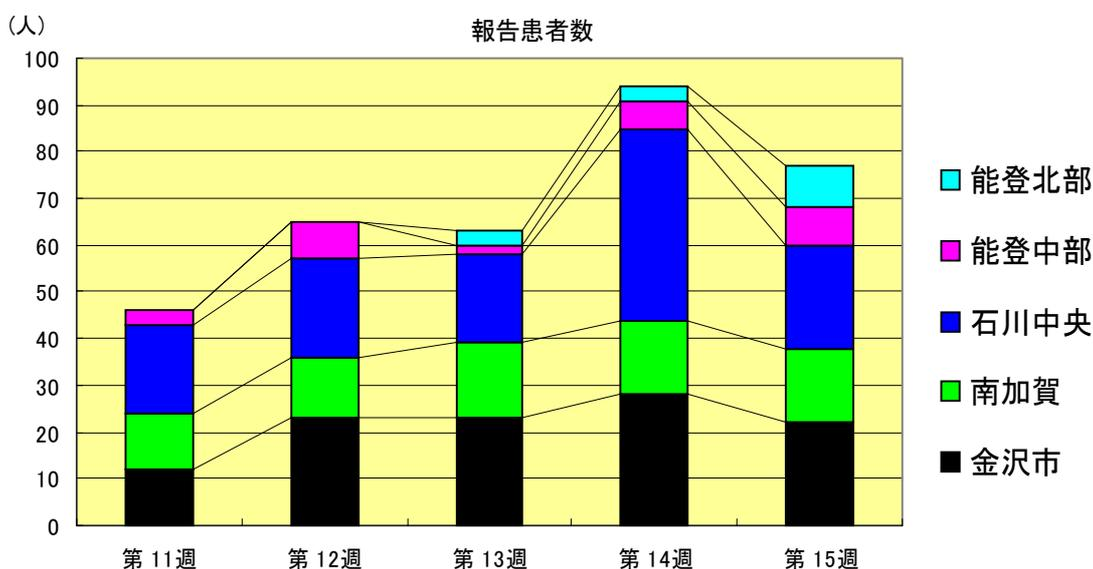
感染性胃腸炎
2000年11週～15週

		第11週	第12週	第13週	第14週	第15週
石川県	患者数	471	406	345	293	326
	定点当り	16.24	14.00	11.90	10.10	11.24
金沢市	患者数	190	121	95	86	102
	定点当り	19.00	12.10	9.50	8.60	10.20
南加賀	患者数	125	140	134	105	100
	定点当り	20.83	23.33	22.33	17.50	16.67
石川中央	患者数	115	96	64	71	81
	定点当り	19.17	16.00	10.67	11.83	13.50
能登中部	患者数	20	32	44	27	28
	定点当り	5.00	8.00	11.00	6.75	7.00
能登北部	患者数	21	17	8	4	15
	定点当り	7.00	5.67	2.67	1.33	5.00



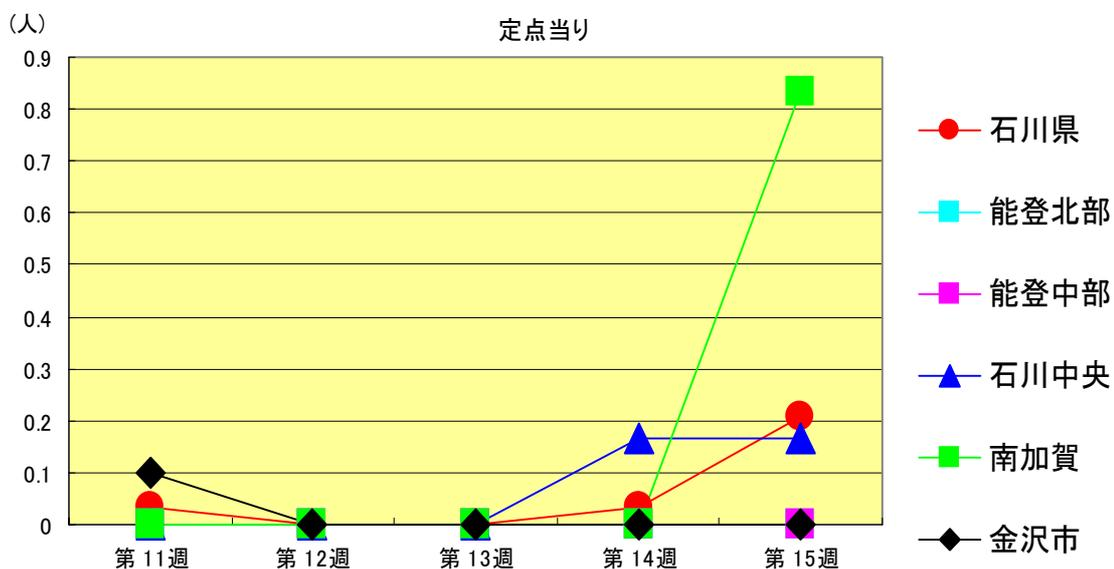
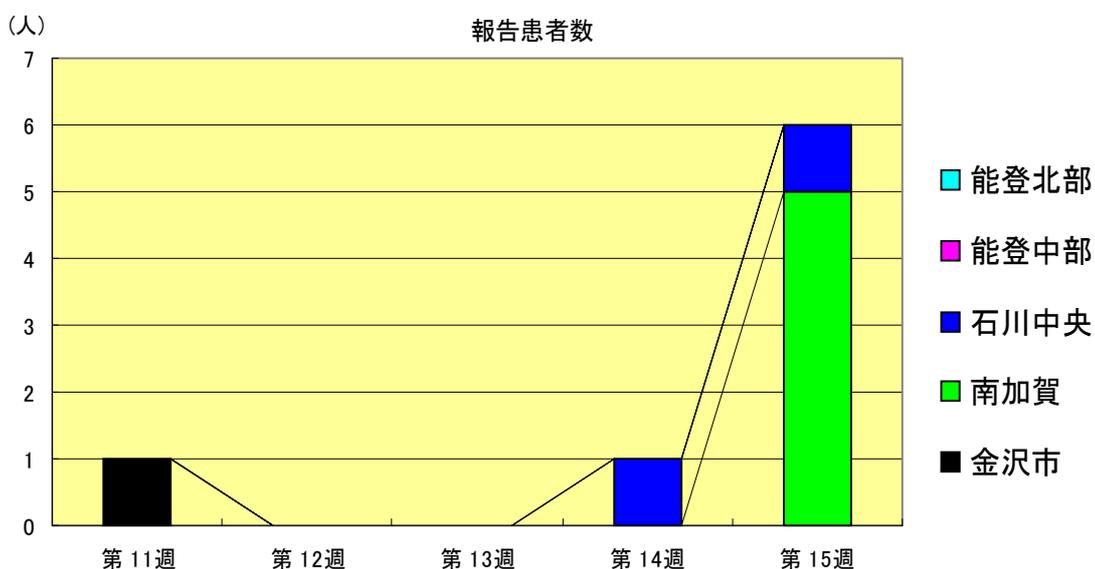
水痘
2000年11週～15週

		第11週	第12週	第13週	第14週	第15週
石川県	患者数	46	65	63	94	77
	定点当り	1.59	2.24	2.17	3.24	2.66
金沢市	患者数	12	23	23	28	22
	定点当り	1.20	2.30	2.30	2.80	2.20
南加賀	患者数	12	13	16	16	16
	定点当り	2.00	2.17	2.67	2.67	2.67
石川中央	患者数	19	21	19	41	22
	定点当り	3.17	3.50	3.17	6.83	3.67
能登中部	患者数	3	8	2	6	8
	定点当り	0.75	2.00	0.50	1.50	2.00
能登北部	患者数	0	0	3	3	9
	定点当り	0.00	0.00	1.00	1.00	3.00



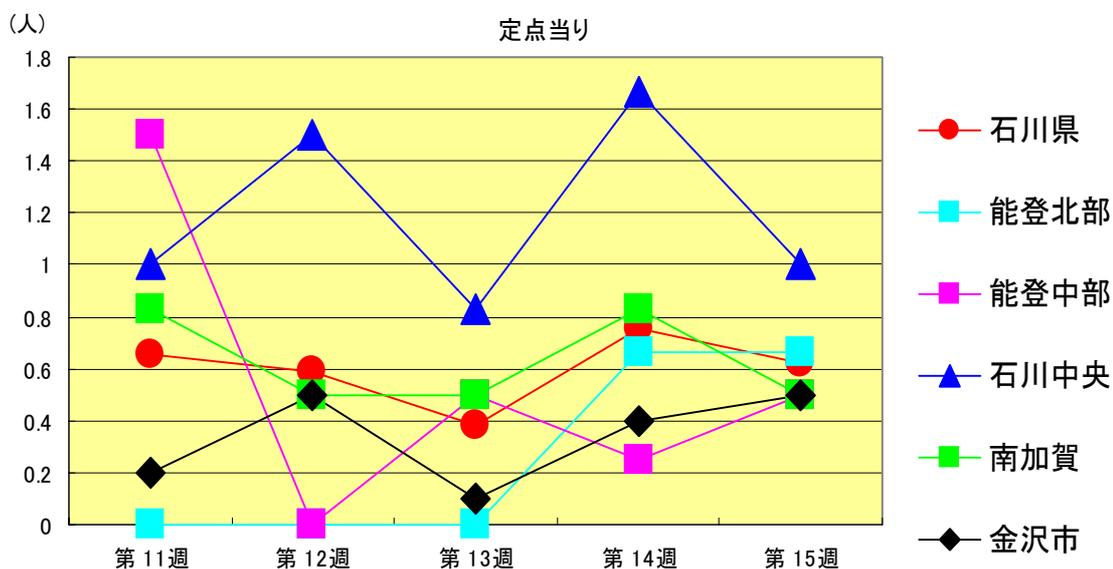
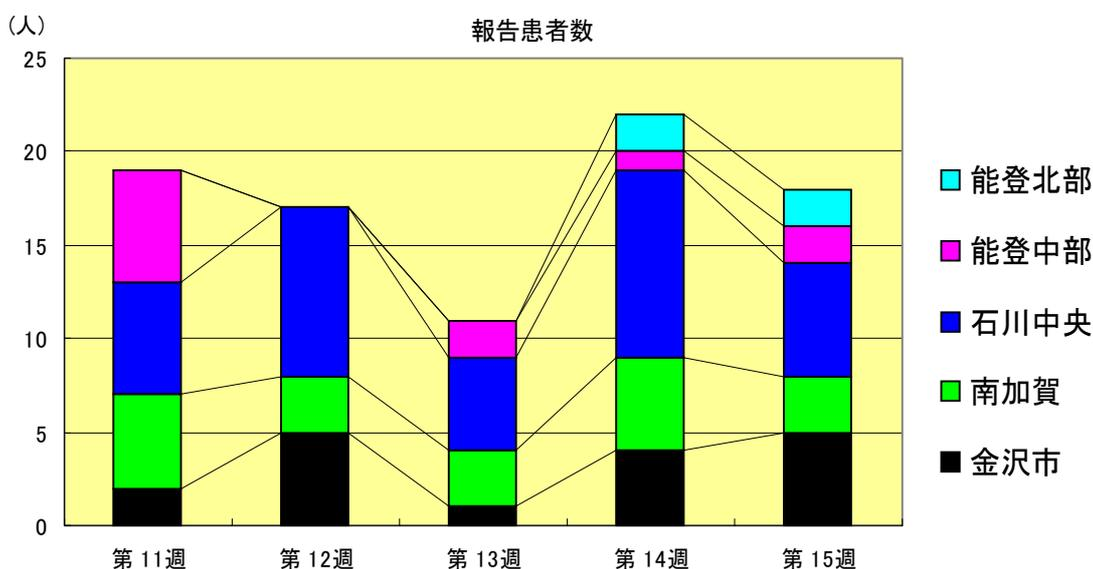
伝染性紅斑
2000年11週～15週

		第11週	第12週	第13週	第14週	第15週
石川 県	患者数	1	0	0	1	6
	定点当り	0.03	0.00	0.00	0.03	0.21
金 沢 市	患者数	1	0	0	0	0
	定点当り	0.10	0.00	0.00	0.00	0.00
南 加 賀	患者数	0	0	0	0	5
	定点当り	0.00	0.00	0.00	0.00	0.83
石川中央	患者数	0	0	0	1	1
	定点当り	0.00	0.00	0.00	0.17	0.17
能登中部	患者数	0	0	0	0	0
	定点当り	0.00	0.00	0.00	0.00	0.00
能登北部	患者数	0	0	0	0	0
	定点当り	0.00	0.00	0.00	0.00	0.00



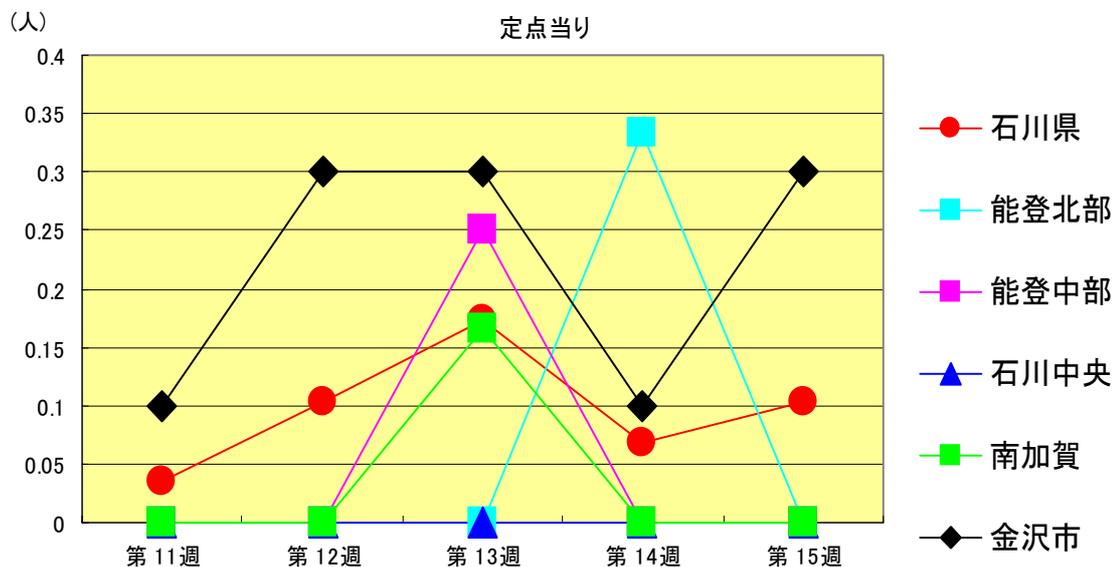
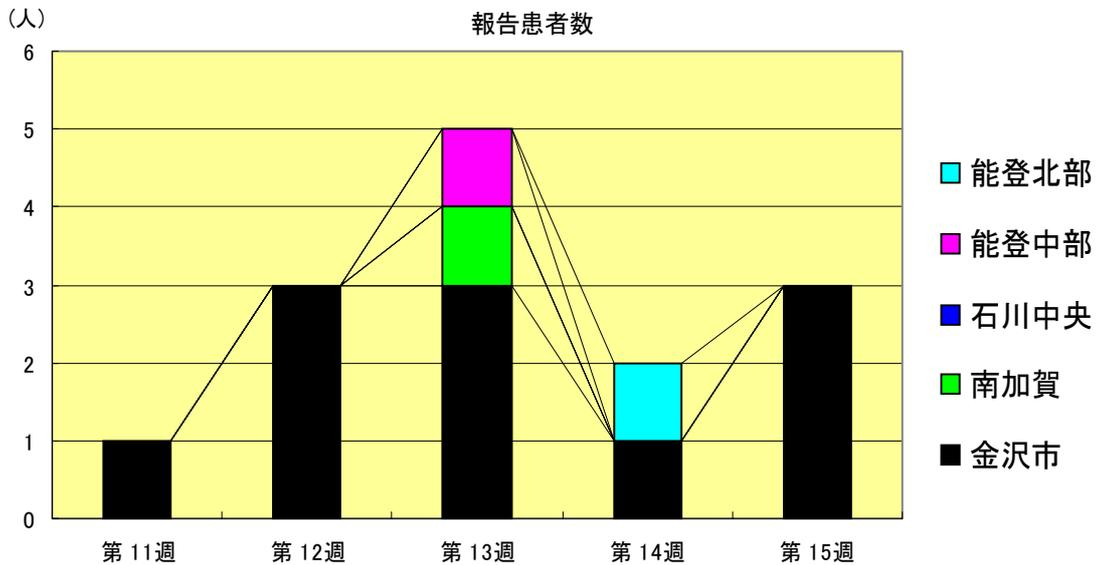
突発性発疹
2000年11週～15週

		第11週	第12週	第13週	第14週	第15週
石川県	患者数	19	17	11	22	18
	定点当り	0.66	0.59	0.38	0.76	0.62
金沢市	患者数	2	5	1	4	5
	定点当り	0.20	0.50	0.10	0.40	0.50
南加賀	患者数	5	3	3	5	3
	定点当り	0.83	0.50	0.50	0.83	0.50
石川中央	患者数	6	9	5	10	6
	定点当り	1.00	1.50	0.83	1.67	1.00
能登中部	患者数	6	0	2	1	2
	定点当り	1.50	0.00	0.50	0.25	0.50
能登北部	患者数	0	0	0	2	2
	定点当り	0.00	0.00	0.00	0.67	0.67



流行性耳下腺炎
2000年11週～15週

		第11週	第12週	第13週	第14週	第15週
石川県	患者数	1	3	5	2	3
	定点当り	0.03	0.10	0.17	0.07	0.10
金沢市	患者数	1	3	3	1	3
	定点当り	0.10	0.30	0.30	0.10	0.30
南加賀	患者数	0	0	1	0	0
	定点当り	0.00	0.00	0.17	0.00	0.00
石川中央	患者数	0	0	0	0	0
	定点当り	0.00	0.00	0.00	0.00	0.00
能登中部	患者数	0	0	1	0	0
	定点当り	0.00	0.00	0.25	0.00	0.00
能登北部	患者数	0	0	0	1	0
	定点当り	0.00	0.00	0.00	0.33	0.00



流行性角結膜炎
2000年11週～15週

		第11週	第12週	第13週	第14週	第15週
石川県	患者数	0	0	1	2	4
	定点当り	0.00	0.00	0.14	0.29	0.57
金沢市	患者数	0	0	1	2	3
	定点当り	0.00	0.00	0.33	0.67	1.00
南加賀	患者数	0	0	0	0	0
	定点当り	0.00	0.00	0.00	0.00	0.00
石川中央	患者数	0	0	0	0	0
	定点当り	0.00	0.00	0.00	0.00	0.00
能登中部	患者数	0	0	0	0	1
	定点当り	0.00	0.00	0.00	0.00	1.00
能登北部	患者数	0	0	0	0	0
	定点当り	0.00	0.00	0.00	0.00	0.00

